

УФНС России по Архангельской области
и Ненецкому автономному округу

ПРЕДСТАВЛЕНИЕ ДОКУМЕНТОВ НА ГОСУДАРСТВЕННУЮ РЕГИСТРАЦИЮ В ЭЛЕКТРОННОМ ВИДЕ



Сервис ФНС России

Взаимодействие с
регистрирующим органом без
посредников



Экономия времени

Круглосуточный доступ к
сервисам для решения задач
бизнеса



Удобство

Простые формы, которые умеют
подсказывать

Оглавление

1. Государственная онлайн-регистрация бизнеса	3
2. Требования к направлению документов при помощи транспортного контейнера.....	6
3. Формирование документов с использованием программы подготовки документов по государственной регистрации (ППДГР)	7
4. Отправка пакета документов (транспортного контейнера)	10

1. Государственная онлайн-регистрация бизнеса

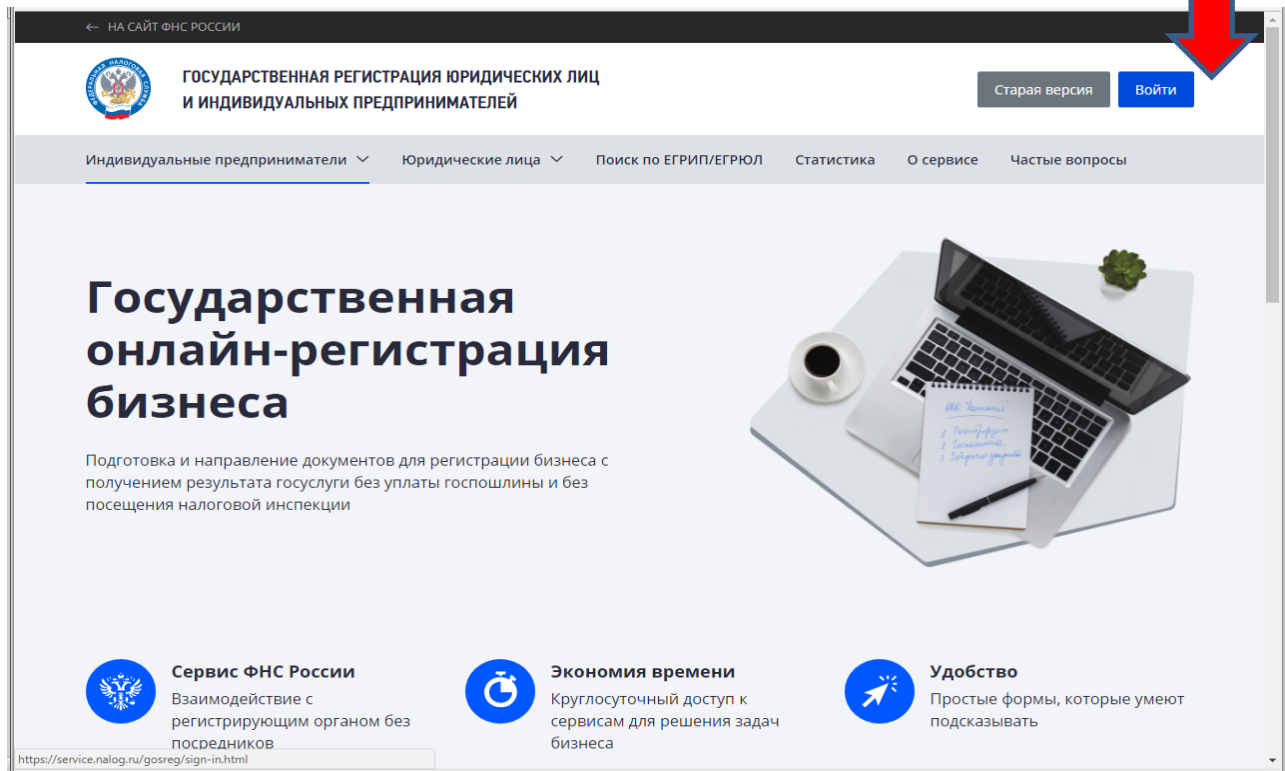
При помощи сервиса **«Государственная онлайн-регистрация бизнеса»** можно подготовить и направить документы для государственной регистрации юридических лиц и индивидуальных предпринимателей.

Сервис позволяет заполнить заявление на сайте ФНС России с учетом всех требований законодательства. Этот процесс максимально упрощен, что позволяет избежать ошибок при заполнении. Затем пользователю необходимо подписать заявление электронной подписью и направить в налоговый орган.

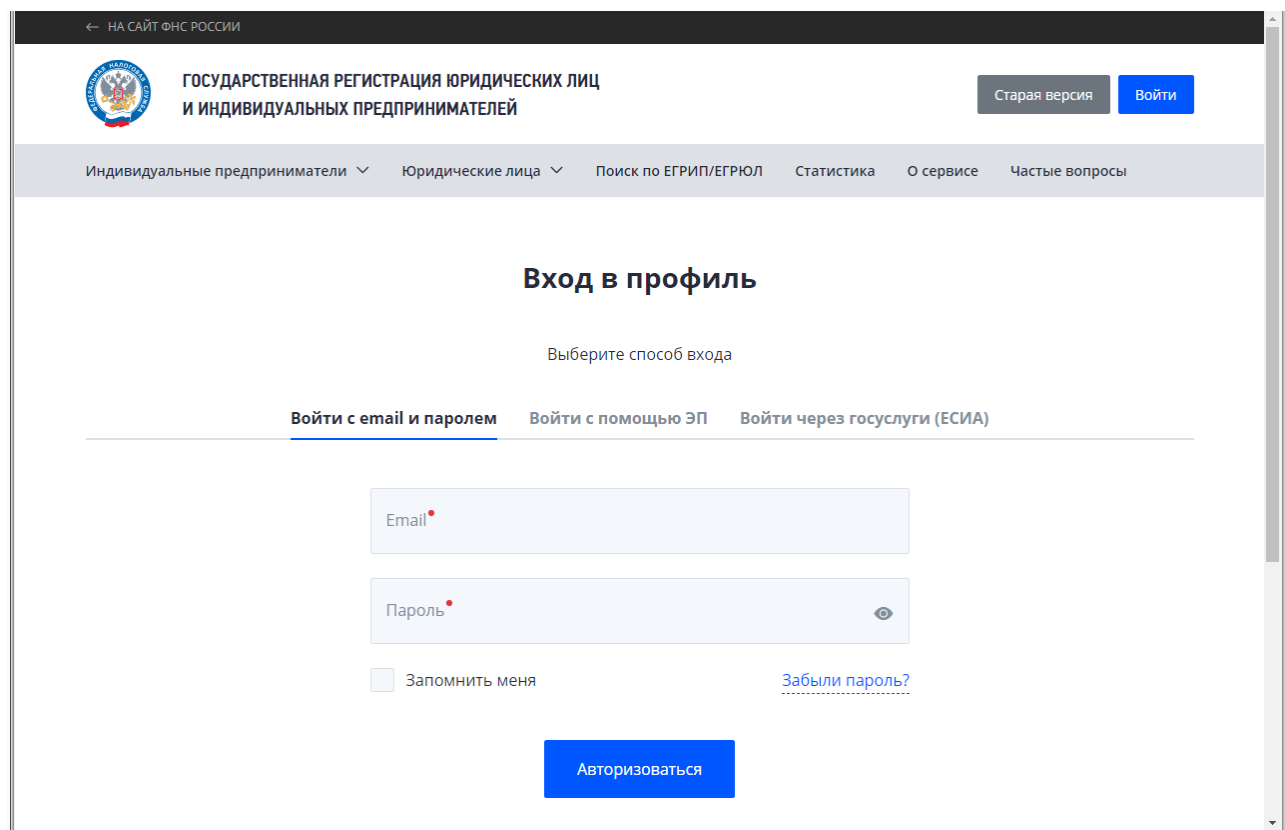
Обратите внимание, что срок регистрации ООО можно сократить до одного рабочего дня, если воспользоваться сервисом "Государственная онлайн-регистрация бизнеса". При этом должны соблюдаться следующие условия:

- 1) вы используете типовой устав;**
- 2) решение о создании ООО подготовлено вами в этом сервисе;**
- 3) единственный учредитель является руководителем создаваемой компании;**
- 4) подготовленные вами документы подписаны квалифицированной электронной подписью.**

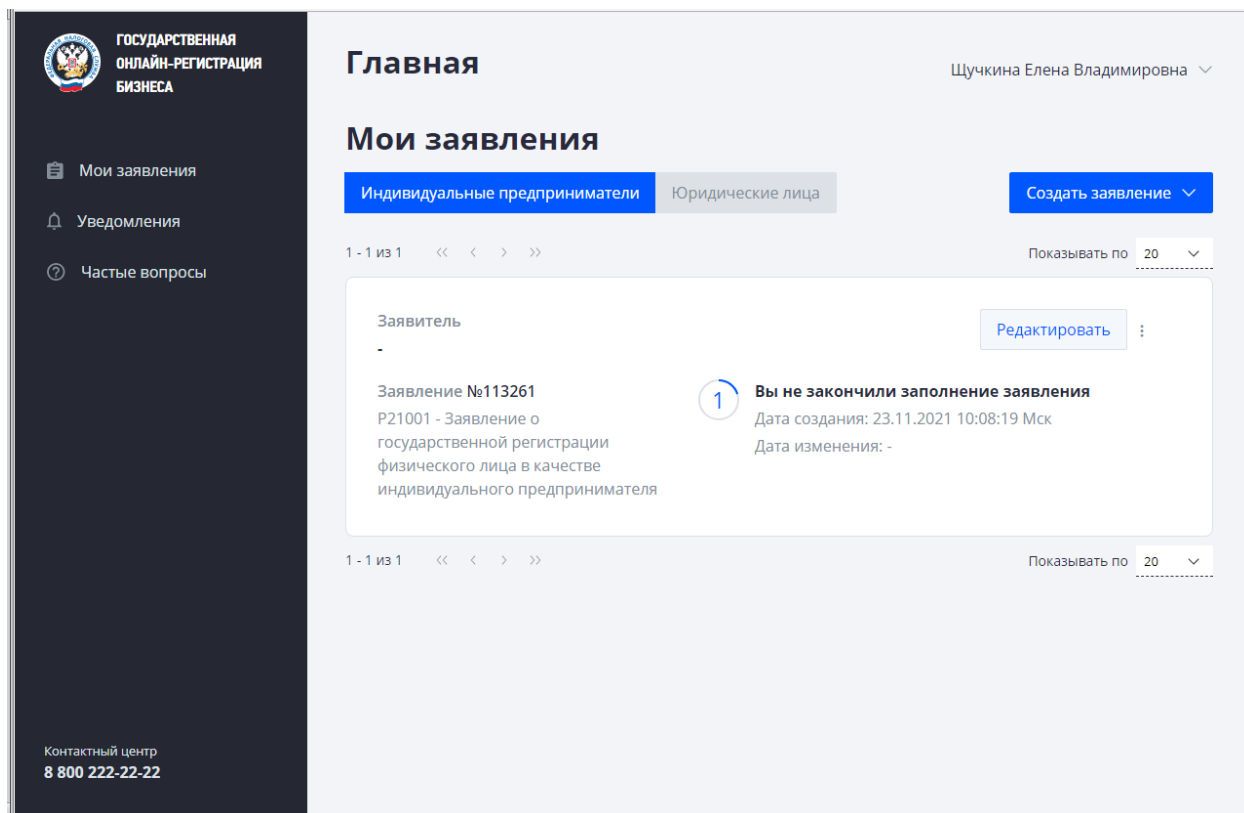
Переходим по ссылке: <https://service.nalog.ru/gosreg/#ip>



Авторизуемся с использованием электронной подписи (вкладка «Войти с помощью ЭП»).



В системе необходимо выбрать, в какие данные юридического лица или индивидуального предпринимателя будут внесены изменения, и далее программа пошагово подскажет, что необходимо заполнить и какие документы приложить.



Результат рассмотрения будет направлен заявителю на адрес электронной почты, указанный в заявлении, а также доступен в профиле пользователя.

2. Требования к направлению документов при помощи транспортного контейнера

На компьютере должны быть установлены:

- Операционная система Microsoft Windows,
- Web-браузер Microsoft Internet Explorer,
- Крипто Про,
- Программа подготовки документов по государственной регистрации (ППДГР).

**ЗАЯВЛЕНИЕ О ГОСУДАРСТВЕННОЙ РЕГИСТРАЦИИ ФОРМИРУЕТСЯ
В ПРОГРАММЕ ПОДГОТОВКИ ДОКУМЕНТОВ ПО ГОСУДАРСТВЕННОЙ
РЕГИСТРАЦИИ ([ППДГР](#))**

Необходимые для государственной регистрации заявление, уведомление, сообщение формируются в виде файла формата ods, xls (xlsx), tif, pdf.

Перед началом использования сервиса необходимо отсканировать документы, представляемые одновременно с заявлением о государственной регистрации, в формате tif, pdf.

Формирование электронных документов в виде файлов с отсканированными с бумажных носителей образами документов может осуществляться в формате tif, pdf.

Формирование документов в формате tif должно осуществляться с учетом следующих требований:

формат изображения	BW
разрешение	300×300dpi
глубина цвета	1 бит
формат готового файла	многостраничный tif

Документы на бумажных носителях, содержащие несколько листов, сканируются в один файл.

Электронные документы подписываются усиленной квалифицированной электронной подписью заявителя.


Для направления в регистрирующий орган сформированных электронных документов, необходимых для регистрации, указанные электронные документы упаковываются в один архивный файл формата **zip**.

3. Формирование документов с использованием программы подготовки документов по государственной регистрации (ППДГР)

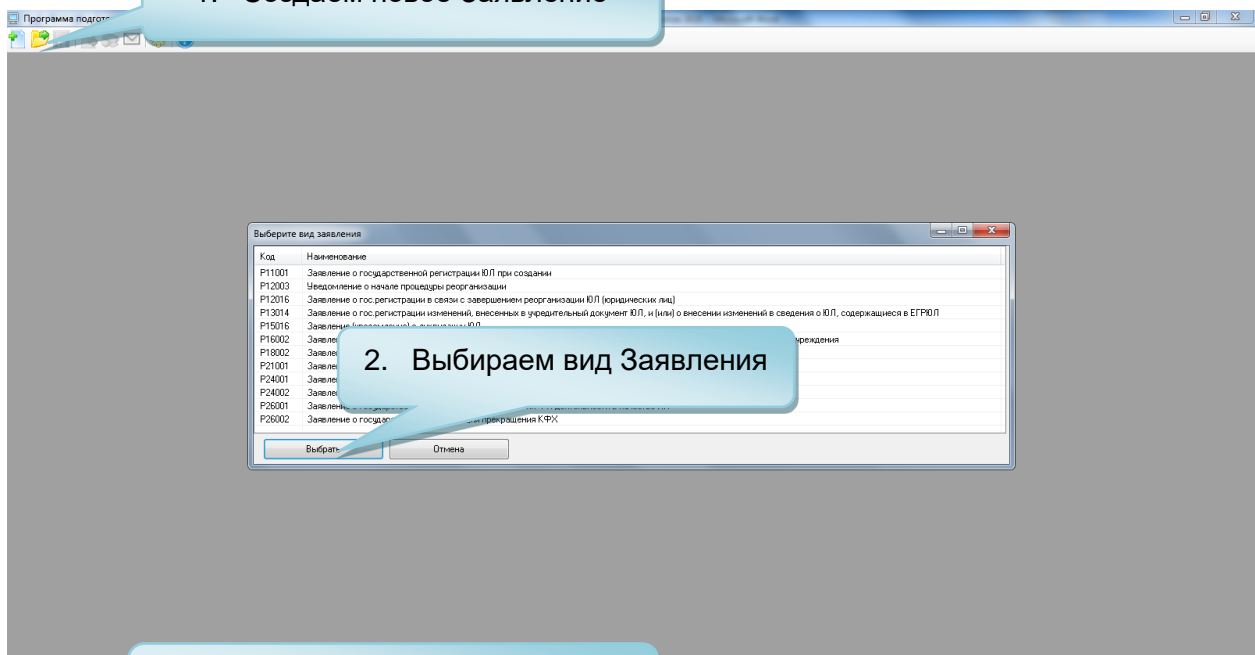
Устанавливаем программу ППДГР по ссылке:

<https://www.nalog.ru/rn77/program//5961277/>

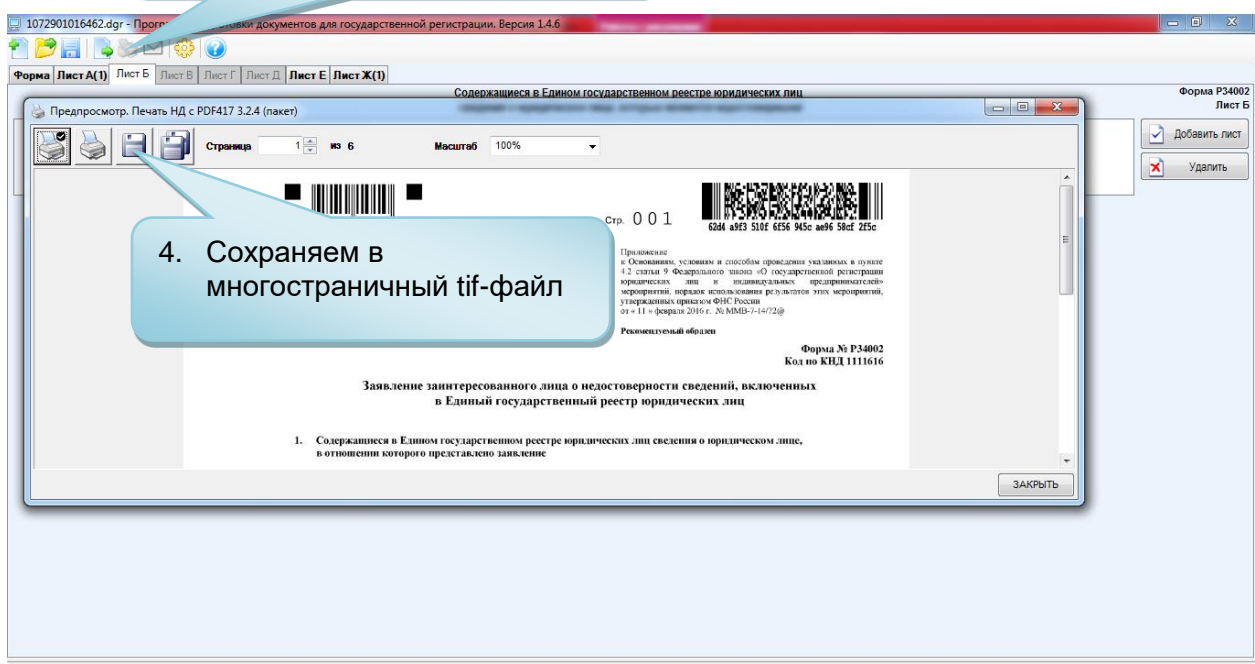
На рабочем столе запускаем программу:



1. Создаем новое Заявление



3. После заполнения Заявления нажимаем «Печать»



5. Проверяем реквизиты

Формирование контейнера для подачи заявления о государственной регистрации в электронном виде

Сформировать контейнер | Добавить документ | Удалить документ | Подписать документ | Удалить подпись | Добавить заявителя | Удалить заявителя | Выбрать сертификат | Открыть контейнер

Заявление | **Документы** | Заявители(1)

Вид заявления: Заявление по форме Р13014

Повторно: ☐

Код налогового (регистрирующего) органа: 2900 УФНС России по Архангельской области и Ненецкому автономному округу

Вид подписанта: Заявитель

Сведения о юридическом лице, в отношении которого подаются документы

ОГРН: 1032900016324

Полное наименование организации: ОБЩЕСТВО С ОГРАНИЧЕННОЙ ОТВЕТСТВЕННОСТЬЮ "РАДУГА"

Сведения о ФЛ, регистрируемом в качестве ИП (главы КФХ), или сведения об ИП (КФХ), в отношении которого подаются документы

ОГРНИП:

Фамилия:

Имя:

Отчество:

ИНН:

E-mail:

Сведения о номере и дате решения об отказе в регистрации

Номер решения об отказе:

Дата решения об отказе:

Сертификат подписи: Мургин Александр Алексеевич

6. Прикрепляем заявление и отсканированные документы

Формирование контейнера для подачи заявления о государственной регистрации в электронном виде

Сформировать контейнер | **Добавить документ** | Удалить документ | Подписать документ | Удалить подпись | Добавить заявителя | Удалить заявителя | Выбрать сертификат | Открыть контейнер

Заявление | **Документы** | Заявители(1)

Вид заявления: Заявление по форме Р13014

Повторно: ☐

Код налогового (регистрирующего) органа: 2900 УФНС России по Архангельской области и Ненецкому автономному округу

Вид подписанта: Заявитель

Сведения о юридическом лице, в отношении которого подаются документы

ОГРН:

Полное наименование организации:

Сведения о ФЛ, регистрируемом в качестве ИП (главы КФХ), или сведения об ИП (КФХ), в отношении которого подаются документы

ОГРНИП:

Фамилия:

Имя:

Отчество:

ИНН:

E-mail:

Сведения о номере и дате решения об отказе в регистрации

Номер решения об отказе:

Дата решения об отказе:

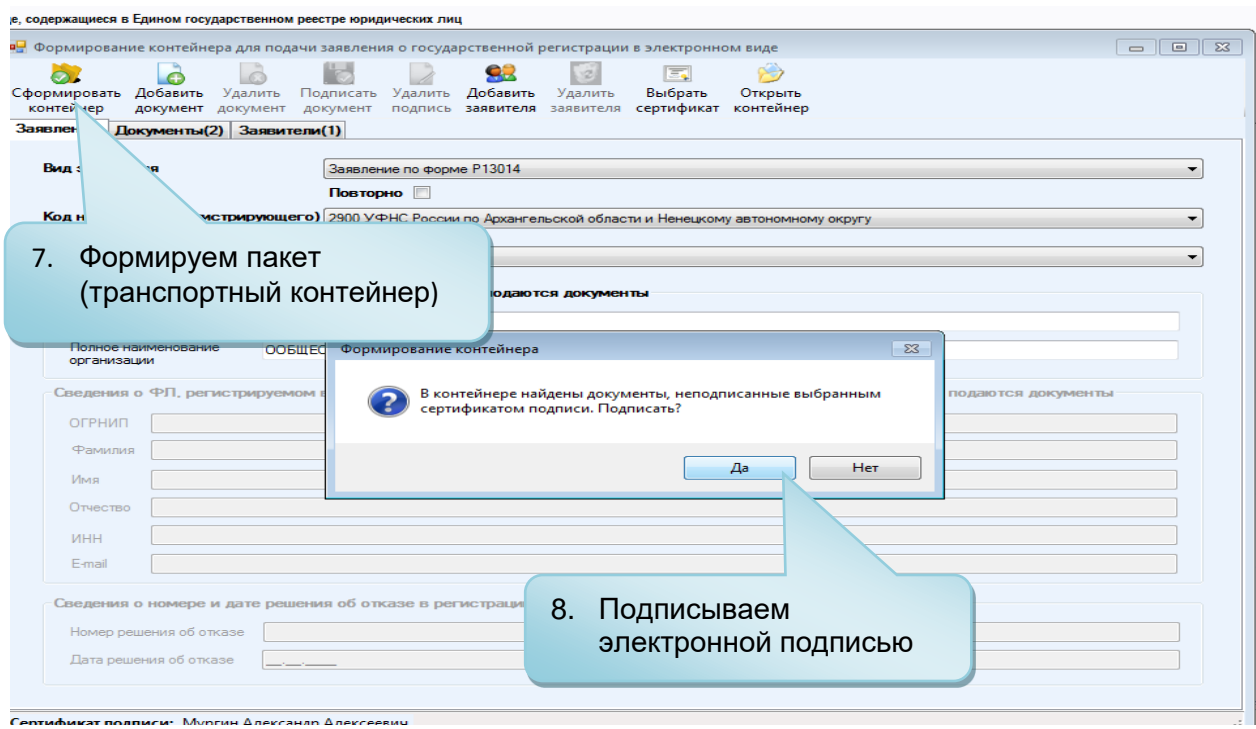
Сертификат подписи: Мургин Александр Алексеевич

Выбор документа

Вид документа: Заявление о государственной регистрации изменений, внесенных в учредительный документ юр

Файл документа:

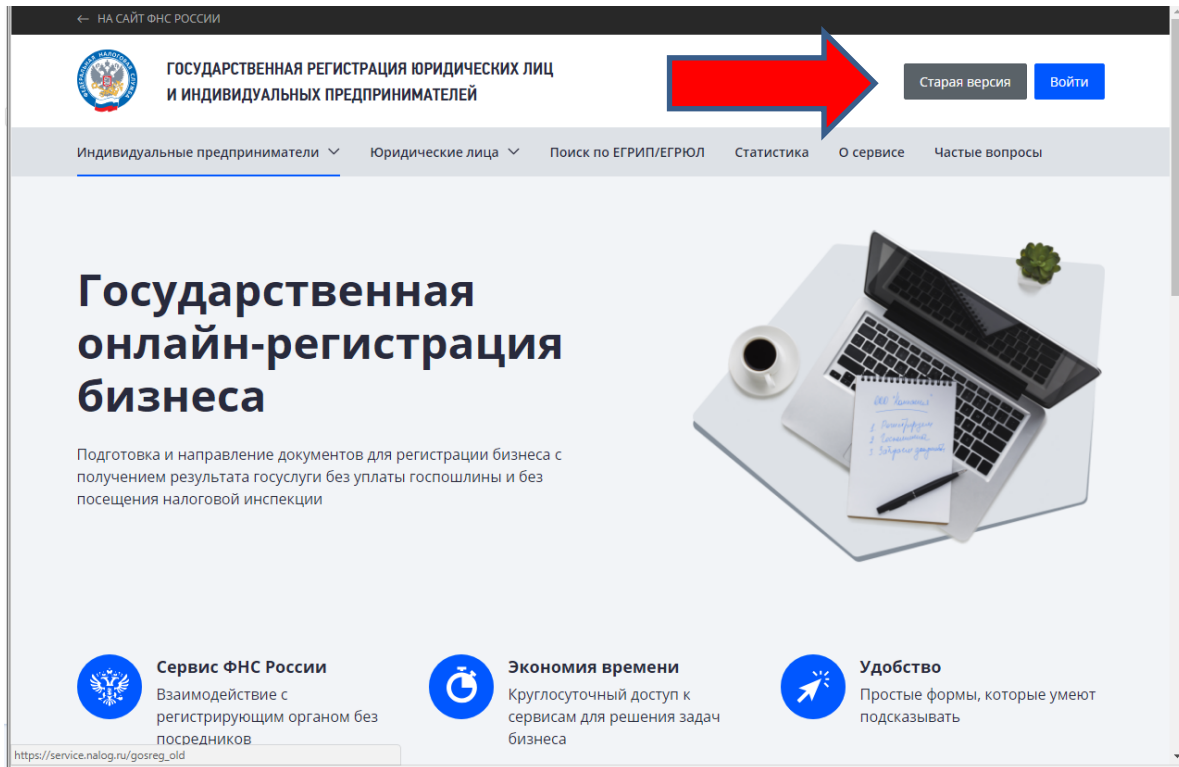
Применить | Отмена



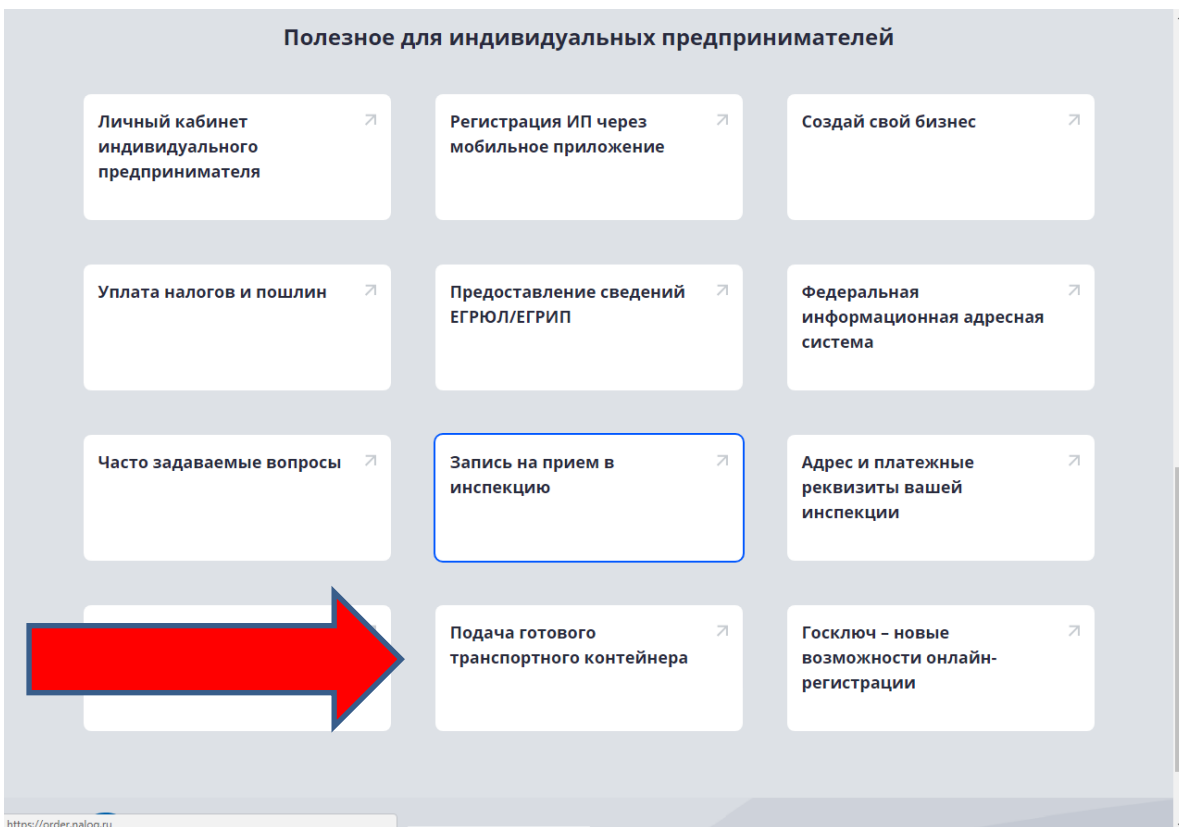
4. Отправка пакета документов (транспортного контейнера)

Дальше все делаем в Internet Explorer.

Переходим по ссылке: <https://service.nalog.ru/gosreg/#ip>



Листаем страницу дальше





ФЕДЕРАЛЬНАЯ НАЛОГОВАЯ СЛУЖБА

Подача документов на государственную регистрацию в электронном виде

ТЕХНОЛОГИЯ ПОДАЧИ ДОКУМЕНТОВ НА ГОСУДАРСТВЕННУЮ РЕГИСТРАЦИЮ В ЭЛЕКТРОННОМ ВИДЕ

В целях подачи документов в электронном виде на государственную регистрацию через сеть Интернет необходимо подготовить транспортный контейнер, содержащий перечень документов, включающий соответствующее заявление, а также другие представляемые документы.

Подготовить заявление в электронном виде и транспортный контейнер можно с помощью специализированного бесплатного программного обеспечения:

- ▶ ПО "Подготовка документов для государственной регистрации" (ПДГР) , в котором предоставляется возможность заполнить заявление, сохранить его и распечатать, а также сформировать Транспортный контейнер, для последующей его отправки в Налоговый орган, на который возложены функции регистрации ЮЛ и ИП.
- ▶ ПО "Подготовка пакета электронных документов для государственной регистрации" (ПЭДГР) , в котором предоставляется возможность сформировать ТК на основе ранее созданного заявления, для последующей его отправки в Налоговый орган, на который возложены функции регистрации ЮЛ и ИП.

УВАЖАЕМЫЕ ПОЛЬЗОВАТЕЛИ!

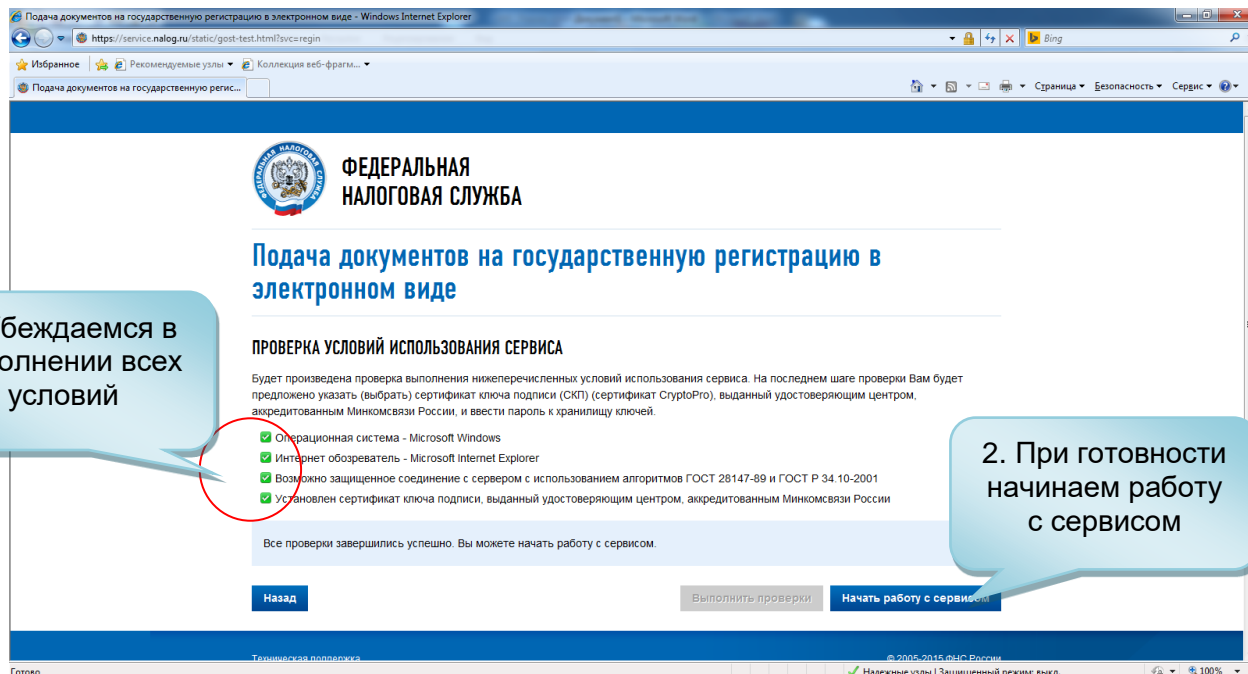
Просьба внимательно ознакомиться с информацией о подаче документов в электронном виде на государственную регистрацию индивидуальных предпринимателей (ИП), крестьянских фермерских хозяйств (КФХ) и юридических лиц (ЮЛ) в электронном виде через сеть Интернет.



Войти

[Техническая поддержка](#)

© 2005-2020 ФНС России
Версия 3.2.6



Подача документов на государственную регистрацию в электронном виде - Windows Internet Explorer

https://service.nalog.ru/istatic/gost-test.html?svcs=regin

Подача документов на государственную регис...

**ФЕДЕРАЛЬНАЯ
НАЛОГОВАЯ СЛУЖБА**

Подача документов на государственную регистрацию в электронном виде

ПРОВЕРКА УСЛОВИЙ ИСПОЛЬЗОВАНИЯ СЕРВИСА

Будет произведена проверка выполнения нижеперечисленных условий использования сервиса. На последнем шаге проверки Вам будет предложено указать (выбрать) сертификат ключа подписи (СКП) (сертификат SruptoPro), выданный удостоверяющим центром, аккредитованным Минкомсвязи России, и ввести пароль к хранилищу ключей.

- ✓ Операционная система - Microsoft Windows
- ✓ Интернет обозреватель - Microsoft Internet Explorer
- ✓ Возможно защищенное соединение с сервером с использованием алгоритмов ГОСТ 28147-89 и ГОСТ Р 34.10-2001
- ✓ Установлен сертификат ключа подписи, выданный удостоверяющим центром, аккредитованным Минкомсвязи России

Все проверки завершились успешно. Вы можете начать работу с сервисом.

Назад Выполнить проверки Начать работу с сервисом

Техническая поддержка

© 2005-2015 ФНС России

Готово Надежные узлы | Защищенный режим: выкл. 100%

1. Убеждаемся в выполнении всех условий

2. При готовности начинаем работу с сервисом

