



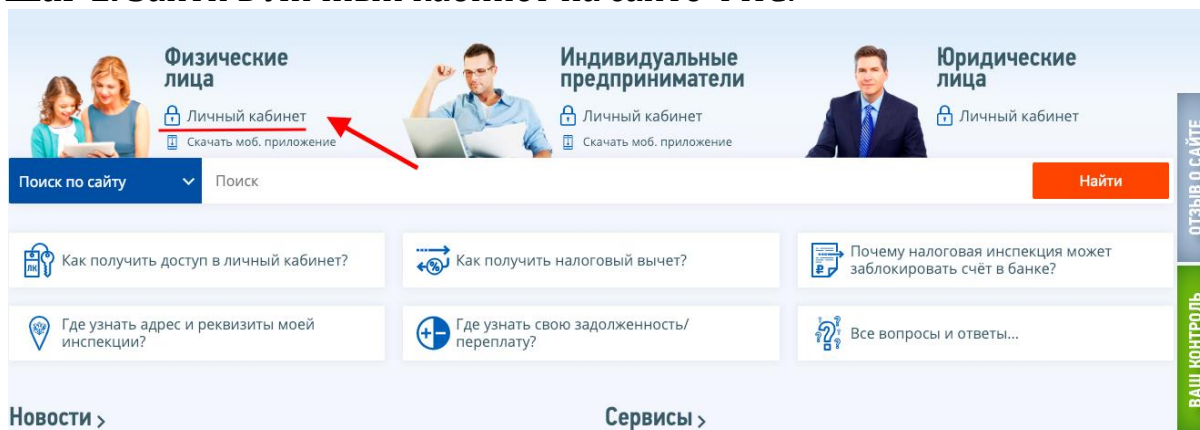
УПРАВЛЕНИЕ ФЕДЕРАЛЬНОЙ НАЛОГОВОЙ
СЛУЖБЫ ПО РЕСПУБЛИКЕ КОМИ

ОТПРАВЛЯЕМ ДЕКЛАРАЦИЮ 3-НДФЛ В ЛИЧНОМ КАБИНЕТЕ (ИСПОЛЬЗУЯ ПРОГРАММУ "ДЕКЛАРАЦИЯ")

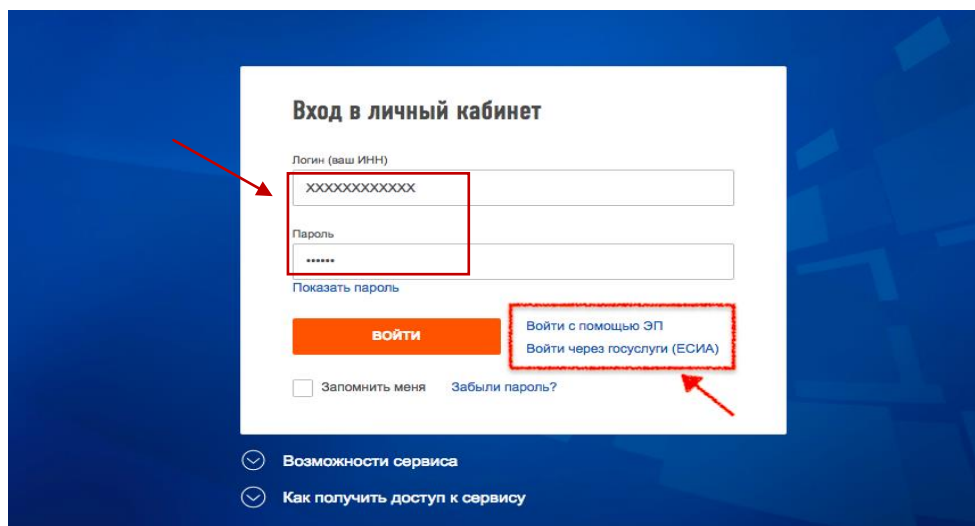


Онлайн-отправка декларации, заполненная в программе «Декларация 2020»

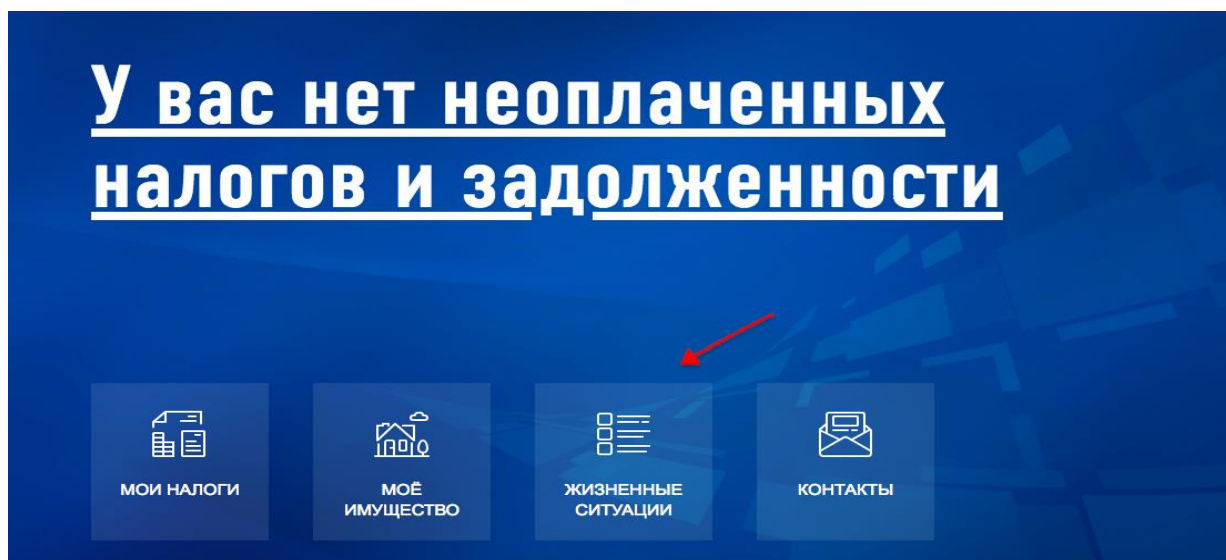
Шаг 1. Зайти в Личный кабинет на сайте ФНС:



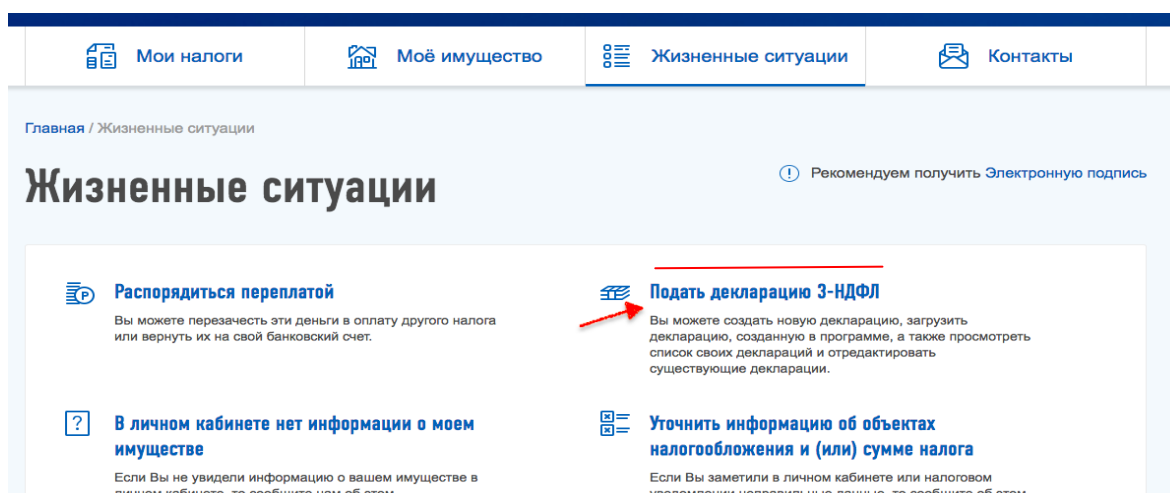
Через логин и пароль полученный в налоговой инспекции (МФЦ) или войти через портал госуслуг.



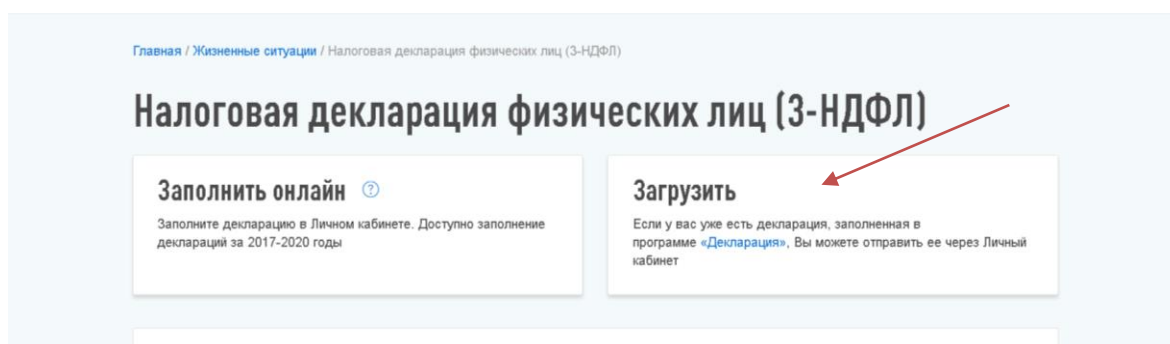
Шаг 2. Нажать на закладку «Жизненные ситуации»:



Шаг 3. Нажать на закладку «Подать декларацию 3-НДФЛ»:

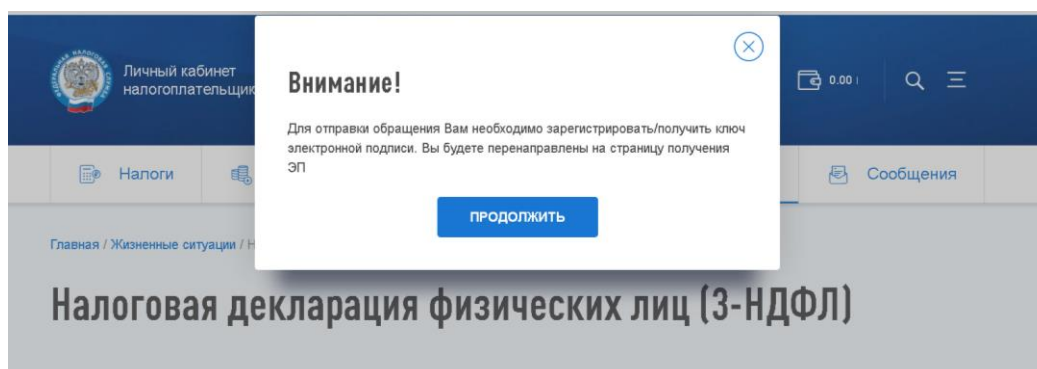


Шаг 4. Нажать на вкладку «Загрузить»:



Если вы не получали электронную подпись или она устарела, её нужно получить. Для этого следуйте подсказкам системы. Присвойте пароль к сертификату ЭП и подтвердите его.

Получение сертификата займет от 05 до 30 минут.

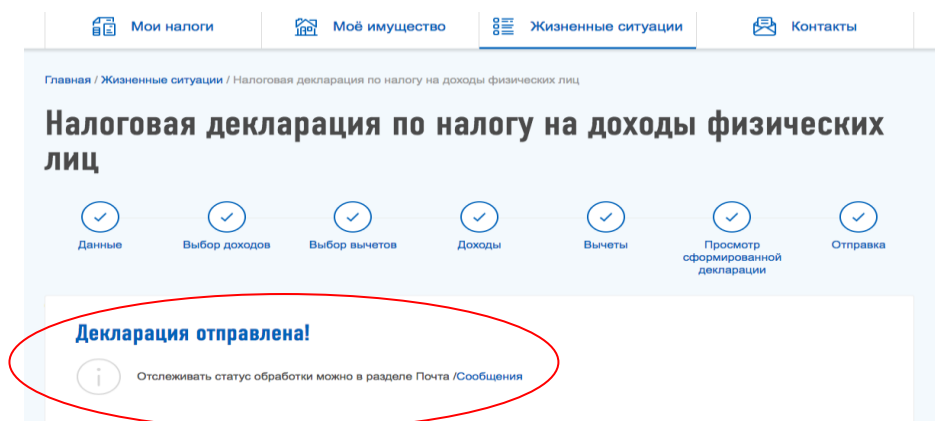


Шаг 5. Выбрать год, за который вы отправляете декларацию 3-НДФЛ и нажать «Выбрать файл»:

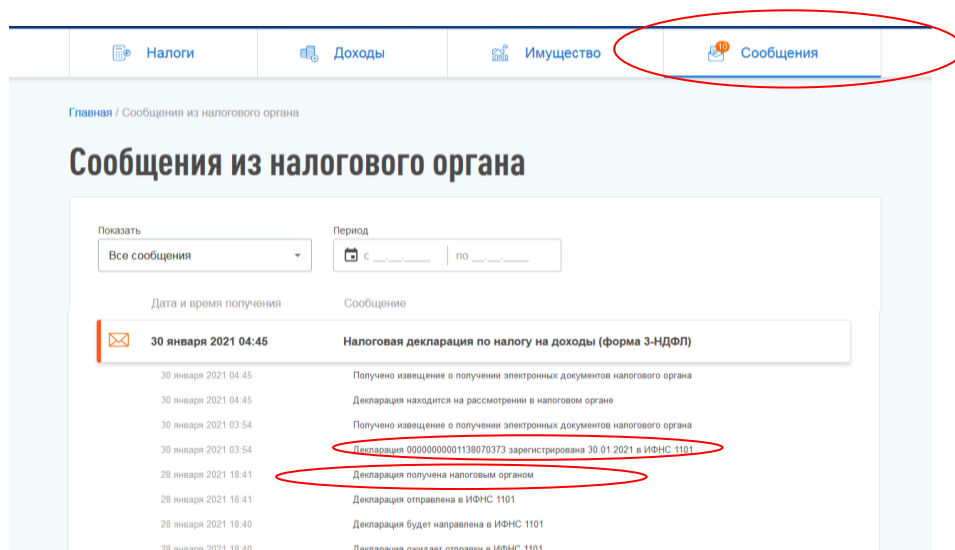
Шаг 6. На компьютере откроется окно. Перейти в папку, где вы сохранили декларацию 3-НДФЛ в формате XML. Прикрепить сначала декларацию, а затем другие документы. Общий размер файлов должен быть не более 20.

Шаг 7. Ввести пароль к сертификату подписи и нажать кнопку  .

На этом процесс отправки декларации 3-НДФЛ с помощью Личного кабинета налогоплательщика завершен. Документы отправлены в налоговый орган.



Шаг 11. Отследить статус обработки декларации в закладке Сообщения



С этого момента начинается камеральная проверка, которая занимает до трех месяцев.

Удачного декларирования и скорейшего получения налогового вычета!