



ПРЕИМУЩЕСТВА ЭЛЕКТРОННОЙ РЕГИСТРАЦИИ НА ОФИЦИАЛЬНОМ САЙТЕ ФНС РОССИИ


БЕСПЛАТНО

 Электронная регистрация не требует уплаты государственной пошлины


ДОСТУПНО

 Электронная регистрация предусматривает подачу документов на государственную регистрацию в электронном виде

УДОБНО

 Электронная регистрация не требует посещения нотариуса и регистрирующего органа


БЫСТРО

 Результат государственной регистрации будет направлен в электронном виде на адрес электронной почты заявителя

ПРОСТО

$2+2$ С помощью специализированного бесплатного программного обеспечения можно заполнить заявление и избежать ошибок

БЕЗОПАСНО

 Позволяет избежать лишних контактов. Документы о государственной регистрации направляются по электронной почте

ИФНС РОССИИ ПО Г.БЕЛГОРОДУ (РЕГИСТРИРУЮЩИЙ ОРГАН)

**ЗДЕСЬ ВАМ ВСЕГДА
РАДЫ ПОМОЧЬ**

Г.БЕЛГОРОД,
УЛ. САДОВАЯ, Д. 7



РЕГИСТРИРУЮЩИЙ ОРГАН ОСУЩЕСТВЛЯЕТ:

- ♦ государственную регистрацию создания юридических лиц и физических лиц в качестве индивидуальных предпринимателей (в том числе глав крестьянских (фермерских) хозяйств);
- ♦ государственную регистрацию внесения изменений в Единый государственный реестр юридических лиц (далее – ЕГРЮЛ) и Единый государственный реестр индивидуальных предпринимателей (далее – ЕГРИП);
- ♦ государственную регистрацию ликвидации организации и прекращения физическим лицом деятельности в качестве индивидуального предпринимателя (в том числе главы крестьянского (фермерского) хозяйства);
- ♦ предоставляет сведения, содержащиеся в ЕГРЮЛ, ЕГРИП и Реестре дисквалифицированных лиц;
- ♦ бесплатно осуществляет повторную выдачу документов, подтверждающих факт внесения записи в ЕГРЮЛ и ЕГРИП.

КОНТАКТНЫЕ ТЕЛЕФОНЫ:

8 800 222-22-22
+7 (4722) 20-65-68
+7 (4722) 20-65-84
+7 (4722) 30-15-19



УФНС РОССИИ
ПО БЕЛГОРОДСКОЙ ОБЛАСТИ

ЭЛЕКТРОННАЯ РЕГИСТРАЦИЯ ЮРИДИЧЕСКОГО ЛИЦА

ПОРА
РАЗВИВАТЬСЯ



2020

КАКИМ СПОСОБОМ ПОДАТЬ ДОКУМЕНТЫ

ЛИЧНО:

непосредственно в инспекцию – лично или через представителя по нотариально удостоверенной доверенности;

в многофункциональный центр – лично или через представителя по нотариально удостоверенной доверенности.



УДАЛЕННО:

по почте с объявленной ценностью и описью вложения;

через нотариуса. Этот вариант возможен только при личном обращении к нему заявителя (всех учредителей);

с помощью **интернет-сервиса «ПОДАЧА ДОКУМЕНТОВ НА ГОСУДАРСТВЕННУЮ РЕГИСТРАЦИЮ В ЭЛЕКТРОННОМ ВИДЕ»**.



ПОДАЧА ДОКУМЕНТОВ НА ГОСУДАРСТВЕННУЮ РЕГИСТРАЦИЮ В ЭЛЕКТРОННОМ ВИДЕ

<https://service.nalog.ru/regin/>



ВАЖНО ПОМНИТЬ



ЭЛЕКТРОННО
ИЛИ НА БУМАГЕ...
ВОТ В ЧЕМ ВОПРОС...

ДОКУМЕНТЫ МОГУТ
БЫТЬ ПЕРЕДАНЫ В
НАЛОГОВЫЕ ОРГАНЫ
**ЛЮБЫМ УДОБНЫМ
ДЛЯ ВАС СПОСОБОМ.**

ЭЛЕКТРОННАЯ РЕГИСТРАЦИЯ

ЭЛЕКТРОННАЯ РЕГИСТРАЦИЯ ЮЛ — способ подачи документов на государственную регистрацию в регистрирующий орган через официальный сайт ФНС России.

ЛЕТИ,
ОТКРЫВАЙ
БИЗНЕС!



Для электронной регистрации **необходимо наличие сертификата ключа усиленной квалифицированной электронной подписи** (далее—УКЭП).

Получить УКЭП можно в аккредитованных удостоверяющих центрах, перечень которых размещен на сайте Минкомсвязи России WWW.MINSVYAZ.RU в разделе **«АККРЕДИТАЦИЯ УДОСТОВЕРЯЮЩИХ ЦЕНТРОВ»**.

ЕСЛИ НЕТ ЭЛЕКТРОННОЙ ПОДПИСИ

Подать документы на государственную регистрацию в электронной форме **МОЖНО ЧЕРЕЗ**:



НОТАРИУСА, в форме электронных документов, которые будут подписаны УКЭП нотариуса



МНОГОФУНКЦИОНАЛЬНЫЙ ЦЕНТР, в форме электронных документов, которые будут подписаны УКЭП МФЦ



УПОЛНОМОЧЕННЫЕ БАНКИ-ПАРТНЕРЫ, в форме электронных документов с использованием персональной УКЭП, сгенерированной банками

ПОРЯДОК ЭЛЕКТРОННОЙ РЕГИСТРАЦИИ



Для **НАПРАВЛЕНИЯ ПАКЕТА ДОКУМЕНТОВ** в регистрирующий орган на государственную регистрацию в электронном виде **НЕОБХОДИМО**:

1. **Установить бесплатное программное обеспечение** с сайта ФНС России (раздел «Программные средства»)
2. **Выбрать и заполнить** соответствующую форму заявления в программе «Подготовка документов для государственной регистрации»
3. **Отсканировать необходимые документы**, составленные на бумажном носителе
4. **Сформировать пакет документов, подписать** его УКЭП и **отправить** регистрирующий орган
5. На указанный Вами в заявлении адрес электронной почты придет расписка о получении пакета документов
6. На тот же адрес электронной почты придут документы о государственной регистрации
7. Получить документы о государственной регистрации на бумажном носителе можно по запросу в регистрирующем органе

ПОДГОТОВКА ДОКУМЕНТОВ ДЛЯ
ГОСУДАРСТВЕННОЙ РЕГИСТРАЦИИ

<https://www.nalog.ru/rn77/program//5961277/>



РЕГИСТРАЦИЯ ЮРИДИЧЕСКОГО ЛИЦА

https://www.nalog.ru/rn31/yul/interest/reg_yul/



СПИСОК АККРЕДИТОВАННЫХ
УДОСТОВЕРЯЮЩИХ ЦЕНТРОВ

https://digital.gov.ru/ru/activity/govservices/certification_authority/

